

# How Cineca supports Higher Education Decision Makers in Italy and Europe

Prof. Emilio Ferrari

**Cineca** President

University of Bologna Vice-Rector



- Cineca overview
- Main Higher Education processes in Italy
- How IT can support strategic decisions in HigherEd
  - Toward an European Higher Education Area

### Cineca


University Consortium No-Profit Founded in 1969 Headquarter in Bologna

### 57 Members:

- 54 Universities
- 2 Research institutes
- Italian Ministry of University and Research

Owned companies: Kion, SCS. Employees: 400 (+150 Kion)

Total turnover: ~ 70M€



### **Cineca Mission and Activities**

# To support and promote a Digital Higher Education in Italy and Europe

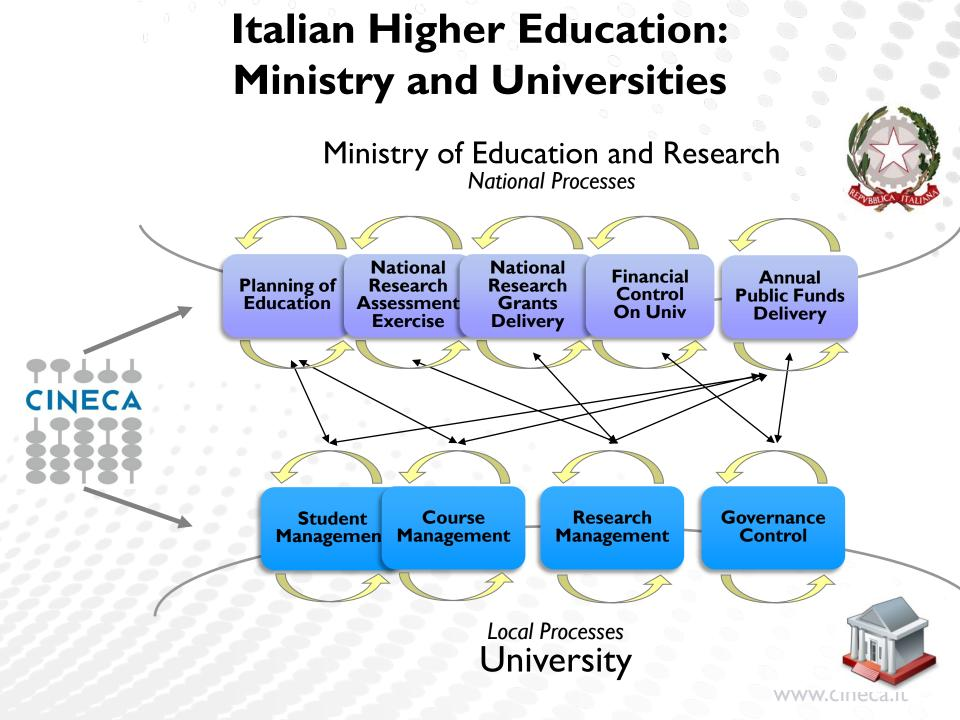
Core activities:

- Information Systems for Universities in Italy and EU
  - Students management / Research management / Administration
- Information Systems for Italian Ministry of Education and Research
  National Higher Education processes
- High Performance Computing services to support research in EU
  Top 50 HPC Worldwide, member of EU Prace project.



- Main Higher Education processes in Italy
- How IT can support strategic decisions in HigherEd

**Toward an European Higher Education Area** 



### **Solutions for Ministry of Education & Research**

Planning and promotion of Education

National Research Assessment Exercise Planning and promotion of Research

Financial & HR Control

Annual Public Funds Delivery (FFO)

Key Performance Indicators and Dashboards

Ministerial IT Systems 3

Monitoring of Academic courses (OFF.F) Monitoring of Students trends (ANS)

Monitoring of Research Production (Sito Docente) Assessment of Research Production (ANVUR-VQR) National Reserach Grants Delivery (PRIN-FIRB)

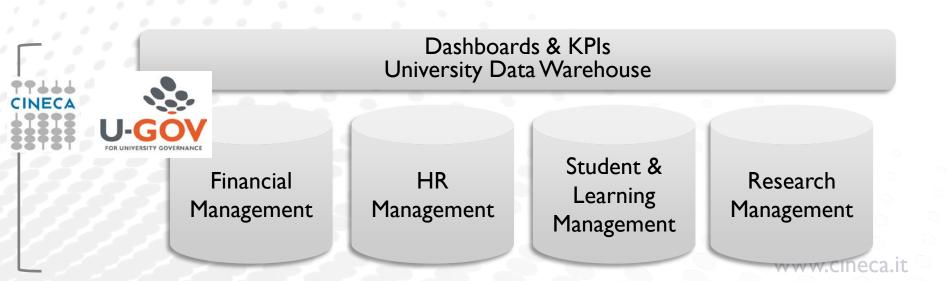
HR & Financial Data Analysis (Docenti)

### **University Processes**

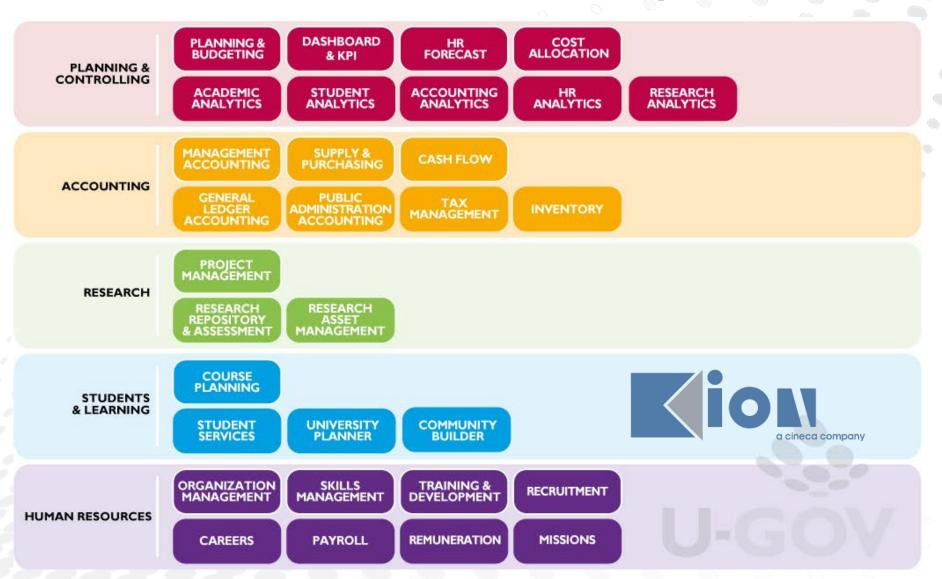
### Academic Planning

### **Research Planning**

### Financial & HR Control



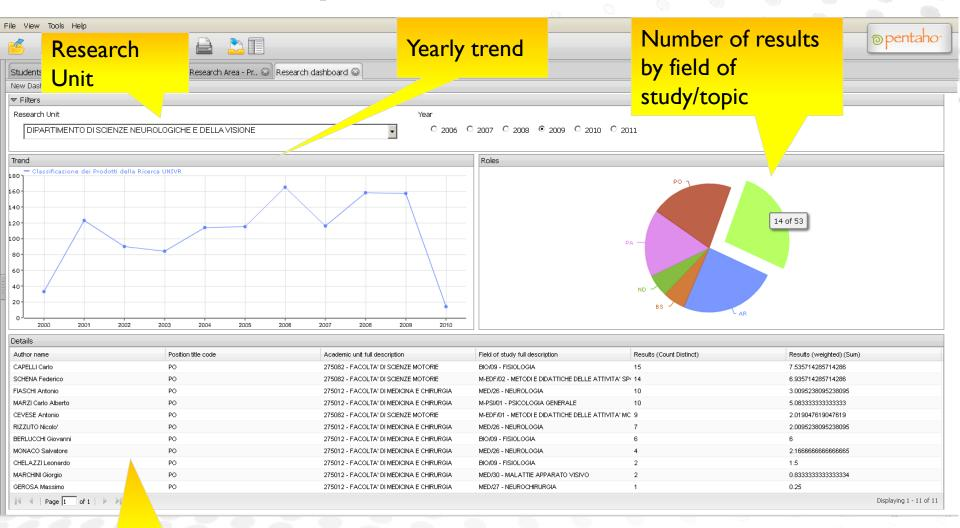
### **U-GOV Solution Map**



- Cineca overview
- Main Higher Education processes in Italy
- How IT can support strategic decisions in HigherEd

**Toward an European Higher Education Area** 

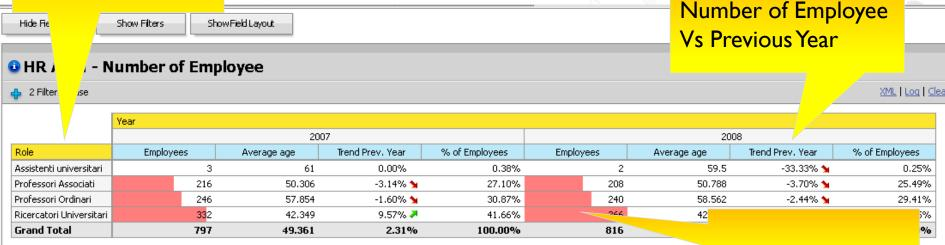
### **Example, Research Analysis**



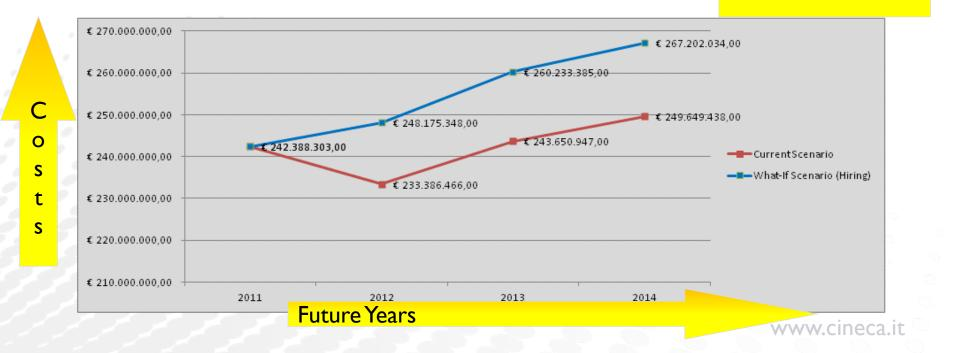
#### Authors details

### Example, HR Analysis

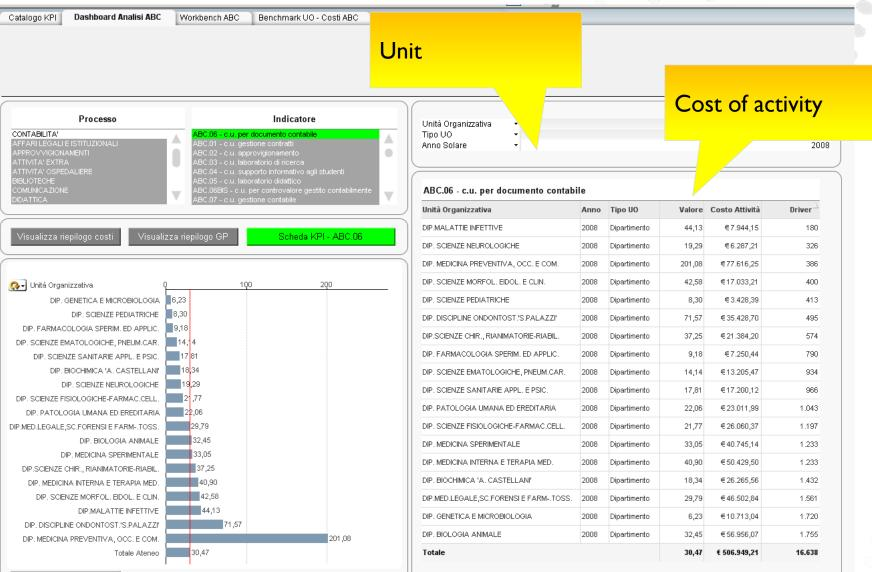
Role







### **Example, KPI & Dashboarding**



Visualizza Regressione

### **Example, KPI & Dashboarding**

Catalogo KPI Dashboard Analisi ABC Workbench ABC Benchmark UO - Costi ABC Benchmark UO - Indicatori ABC **KPI** description Scheda KPI Processo In Codice ABC.06 CONTABILITA' 30.06 - c.u. per docume 2008 Nome c.u. per documento contabile Costo del personale dedicato all'attività contabile e documenti emessi Descrizione (mandati e reversali) NUMERATORE: Costo del personale dedicato (A.6) Valore Costo Attività Driver DENOMINATORE: Numero dei documenti emessi. Driver: CONT.01 + Regola di calcolo CONT.02 44,13 €7.944,15 180 €6.287,21 19,29 326 Unità di misura Altro 201,08 €77.616,25 386 Tipo di calcolo Assoluto 42,58 €17.033,21 400 🐼 🚽 Unità Organizzativa 100 DIP. GENETICA E MICROBIOLOGIA 6,23 8,30 €3.428,39 413 Tipologia indicatore Consuntivo 8,30 DIP. SCIENZE PEDIATRICHE 71.57 €35.428,70 495 9,18 DIP. FARMACOLOGIA SPERIM. ED APPLIC. €21.384,20 37.25 574 14.14 Stakeholder Direttori di Dipartimento DIP. SCIENZE EMATOLOGICHE, PNEUM.CAR. €7.250.44 9,18 790 DIP. SCIENZE SANITARIE APPL. E PSIC. 17 81 18 34 DIP. BIOCHIMICA 'A. CASTELLANI' Obiettivo Efficienza 14.14 €13.205.47 934 19.29 DIP. SCIENZE NEUROLOGICHE 17,81 €17.200,12 966 DIP. SCIENZE FISIOLOGICHE-FARMAC.CELL. 21.77 Fonte dati Data Warehouse, Sistema gestionale 22,06 €23.011,99 1.043 DIP. PATOLOGIA UMANA ED EREDITARIA 22,06 DIP.MED.LEGALE.SC.FORENSI E FARM-.TOSS. 29.79 21,77 €26.060,37 1.197 Livello di analisi Anno solare, Unità Organizzativa DIP. BIOLOGIA ANIMALE 32,45 33,05 €40.745,14 1.233 33,05 DIP. MEDICINA SPERIMENTALE A.6 - CONTABILITA' - A.6 - Bilancio (considerare le attività 40,90 € 50.429,50 1.233 Attività 37.25 DIP.SCIENZE CHIR., RIANIMATORIE-RIABIL dell'amministrazione centrale e delle strutture con autonomia di bilancio) 18,34 €26.265,56 1.432 40,90 DIP. MEDICINA INTERNA E TERAPIA MED. CON.01 - nº mandati 42.58 Driver DIP. SCIENZE MORFOL, EIDOL, E CLIN. 29,79 €46.502.84 1.561 CON.02 - Numero di reversali emesse dai dipartimenti di area biomedica DIP.MALATTIE INFETTIVE 44,13 €10.713,04 6,23 1.720 Data refresh KPI DIP. DISCIPLINE ONDONTOST.'S.PALAZZI' 71.57 06/07/2010 10.02 32,45 €56,956,07 1.755 DIP. MEDICINA PREVENTIVA, OCC. E COM. 30,47 Totale 30,47 € 506.949,21 16.638 Totale Ateneo

Visualizza Regressione

Catalogo KPI	Dashboard Analisi ABC	Workbench ABC	Benchmark UO - Costi ABC	Benchmark UO - Indicatori ABC
--------------	-----------------------	---------------	--------------------------	-------------------------------

#### Annulla tutte le selezion



Catalogo KPI Dashboard Analisi ABC Workbench ABC	Benchmark UO - Costi ABC	Benchmark UO - Indicatori ABC
--	--------------------------	-------------------------------

#### Annulla tutte le selezioni

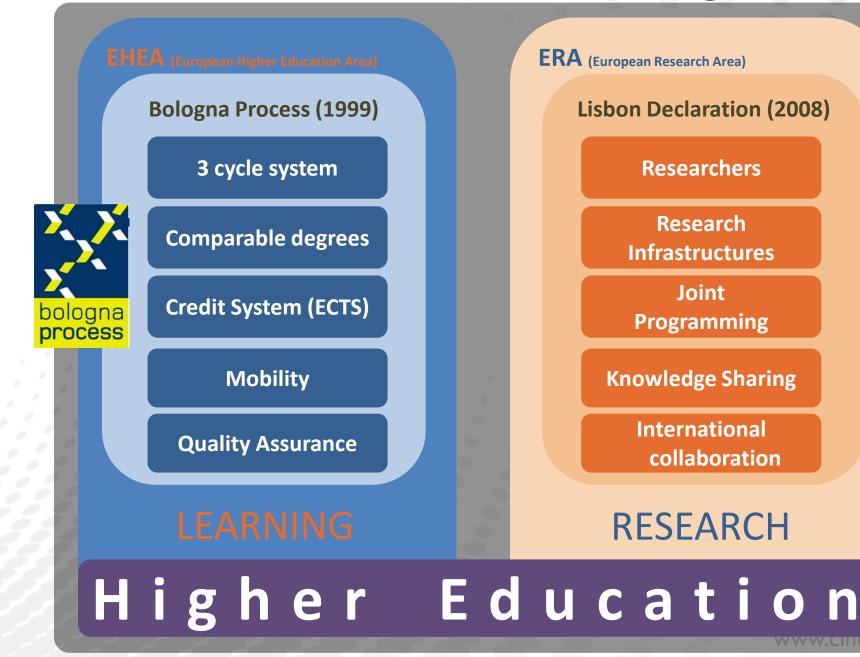
		Scheda KPI	🗏 XL 🗕 🗖				
Processo	In			1	0		
DIDATTICA	ABC.48 - c.u. gestione carr	Codice	ABC.48		0		
AFFARI LEGALI E ISTITUZIONALI APPROVVIGIONAMENTI ATTIVITA' EXTRA ATTIVITA' OSPEDALIERE	ABC.01 - c.u. gestione conti ABC.02 - c.u. approvigionan ABC.03 - c.u. laboratorio di i ABC.04 - c.u. supporto infor ABC.05 - c.u. laboratorio dio	Nome	c.u. gestione carriere, piani di studio e certificazioni				200
BIBLIOTECHE COMUNICAZIONE CONTABILITA'		Descrizione	c.u. gestione carriere, piani di studio e certificazioni	ficaz	licazioni		
			NUMERATORE: Costo del personale dedicato alla gestione carriere, piani d	i	Valore	Costo Attività	Driver $^{ riangle}$
		Regola di calcolo	studio e certificazioni (D.11) DENOMINATORE: Nº studenti iscritti	ro	17,11	€53.928,48	3.151
Visualizza riepilogo costi Visualizza riepilogo GP		<mark>S</mark> Unità di misura	Altro	ro	25,19	€89.518,06	3.554
				ro	30,66	€118.142,93	3.853
🐼 Unità Organizzativa 0	1p 2	Tipo di calcolo	Assoluto	ro	14,43	€62.158,24	4.308
_			Consuntivo	ro	9,08	€62.981,62	6.939
JFFICIO I-FAC.ECONOMIA,GIURISPR.,SCIENZE POL.	9,08 <b>Tipologi</b>	Tipologia indicatore			21,33	€ 465.157,23	21.805
		Stakeholder	Direttore di Centro di Supporto				
UFFICIO VI-FAC.SCIENZEMM.FF.NN.,FARMACIA	14,43	Obiettivo	Efficienza				
UFFICIO IV-FAC.INGEGNERIA	17,1	Fonte dati	Sistema gestionale				
[		Livello di analisi	Anno solare				
UFFICIO II - FAC.LETTERE E FIL.,CIM		Attività	D.11 - DIDATTICA - D.11 - Gestione carriere, piani di studio e certificazione (anche predisposizione on line)				
UFFICIO V-FAC.MEDICINA E CHIRURGIA		Driver	DID.01 - n° iscritti iscritti (= coloro che hanno pagato almeno la 1a rata)				
		Data refresh KPI	06/07/2010 10.04				
Totale Ateneo		21,33					
Visualizza Regressione							

- Cineca overview
- Main Higher Education processes in Italy
- How IT can support strategic decisions in HigherEd
- Toward an European Higher Education Area

## Cineca in EU

- Promotion of Standardization Groups
  - Student data standards: EUNIS-RS3G
  - Research data standards: euroCRIS
- 10 Universities in Turkey Kion Turkey
- II Universities in Albania Project with Academic Network of Albania
- 5 Universities in Romania Simur Project
- Project in Spain with SIGMA Consortium for Decision Support Systems.

### We all share a common background



## The European Higher Education Area will further the dissemination of IT solutions in EU

The more we harmonize

- Regulations
- Processes

in the European Higher Education. The more we can:

- adopt common **IT Solutions**
- share Skills & Competences

# Thank you for your attention

### **Prof. Emilio Ferrari**

**Cineca** President

e.ferrari@cineca.it